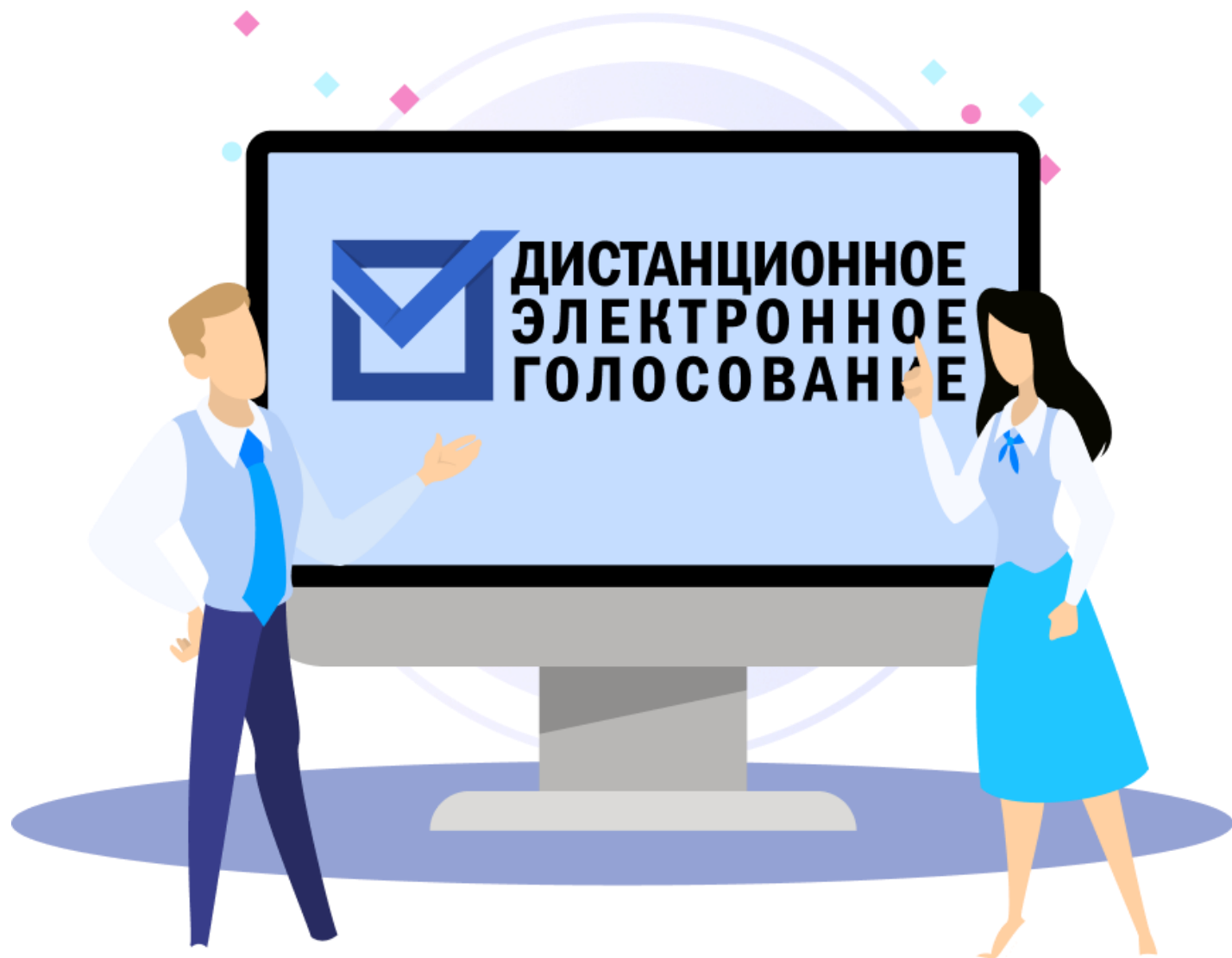


**Подача заявления для  
участия в  
дистанционном  
электронном  
голосовании в рамках  
общероссийской  
тренировки**



# Кто может принять участие в дистанционном электронном голосовании в рамках общероссийской тренировки?

Прием заявлений на портале  
Госуслуг: 21 апреля – 7 мая 2021 г.

Гражданин  
Российской  
Федерации

Достиг  
возраста 18 лет  
на день  
голосования

Имеет  
подтвержденную  
учетную запись  
на портале  
Госуслуг

Данные на ЕПГУ  
сопоставлены с  
реестром  
избирателей  
ГАС «Выборы»

# Если у Вас нет подтвержденной учетной записи лица на портале Госуслуг

**Учетная запись  
упрощенная  
или стандартная**

Подтвердите учетную запись  
физического лица лично в центре  
обслуживания  
или дистанционно

**Учетная  
запись  
отсутствует**

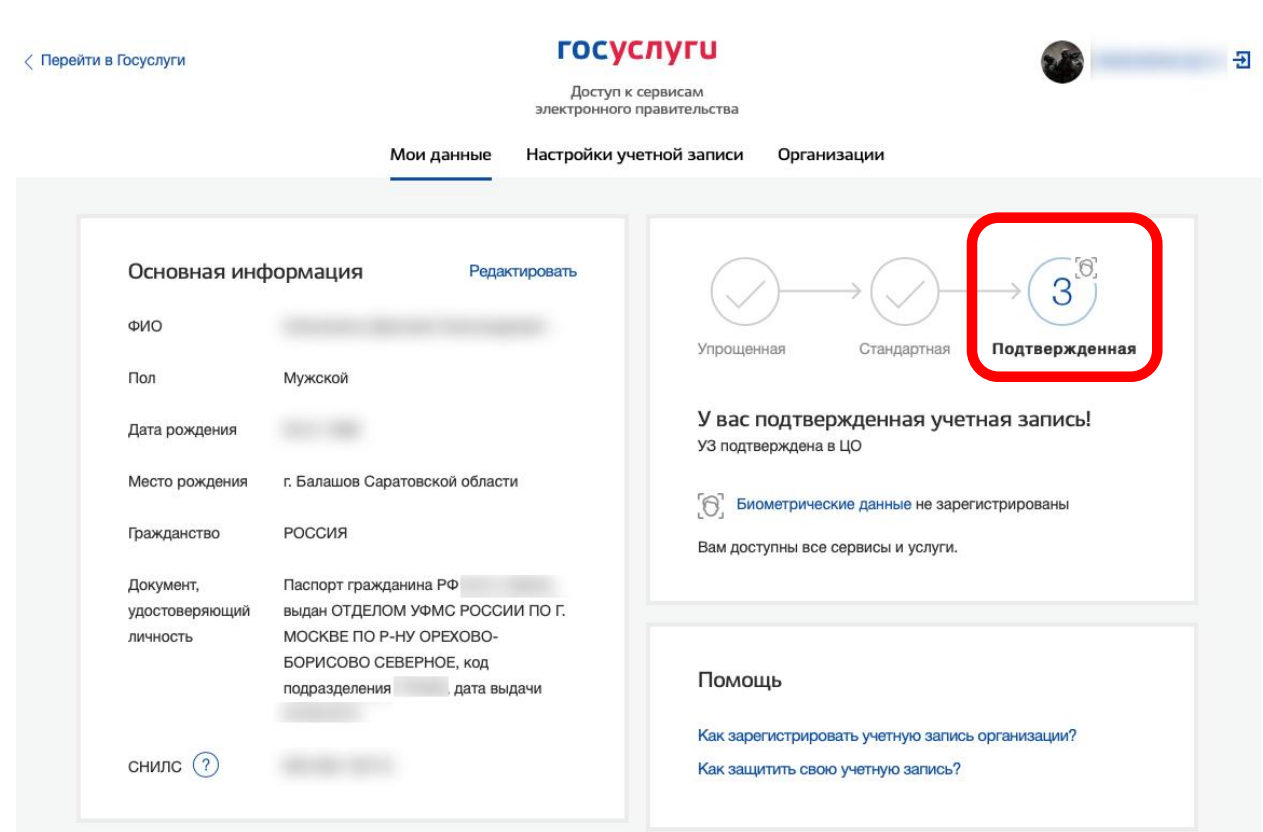
Зарегистрируйте учетную запись  
физического лица на портале  
Госуслуг

# Как проверить уровень учетной записи на портале Госуслуг?

Зайдите по адресу  
[esia.gosuslugi.ru](https://esia.gosuslugi.ru) и  
выполните вход

Перейдите в раздел  
«Мои данные»

Убедитесь, что ваша  
учетная запись имеет  
уровень  
«Подтвержденная»



# Как подтвердить учетную запись физического лица на портале Госуслуг?

## ЛИЧНО

Обратившись с паспортом и СНИЛС в любой центр обслуживания (МФЦ, отделение банка). Перечень центров обслуживания находится на портале [gosuslugi.ru](https://gosuslugi.ru)

## ДИСТАНЦИОННО

В личных кабинетах банков, если Вы являетесь клиентом:

Сбербанк

Банк ВТБ

Банк Санкт-Петербург

Ак Барс Банк

СКБ Банк

Газэнергобанк

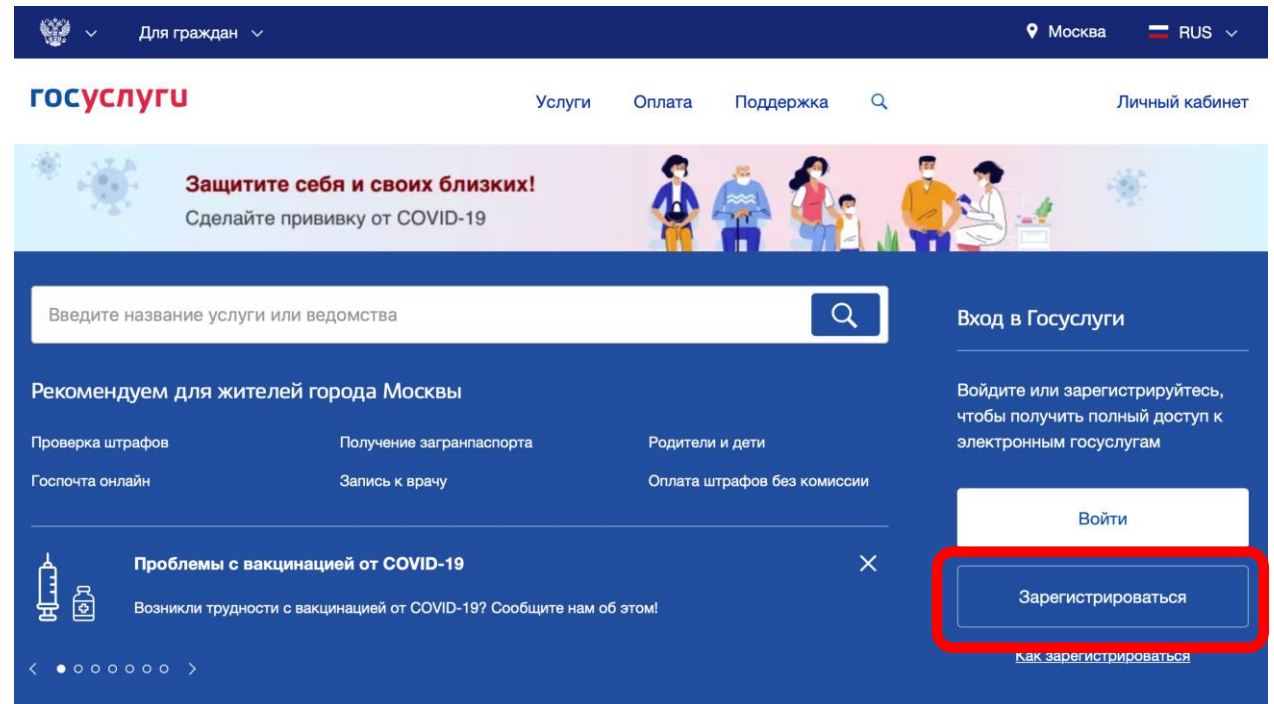
ДелоБанк

Тинькофф Банк

Почта Банк

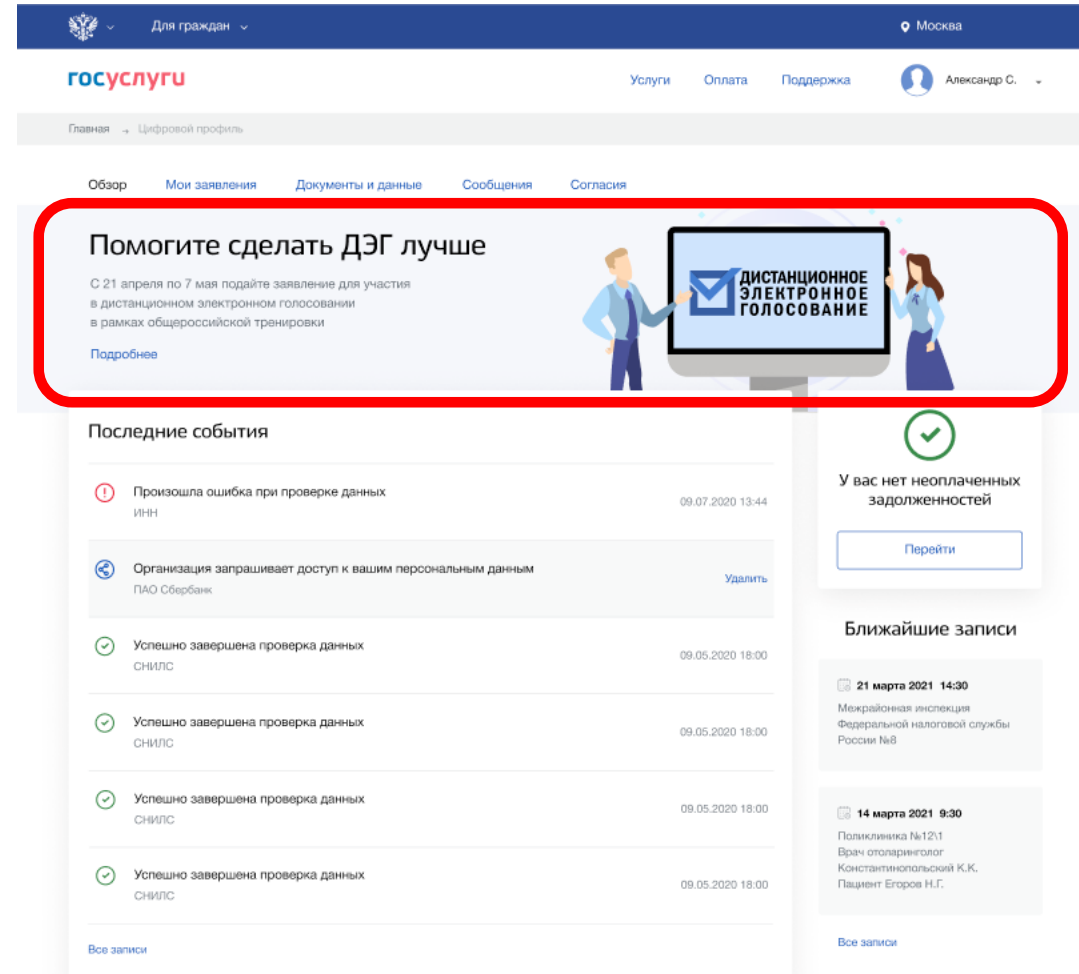
# Как создать учетную запись на портале Госуслуг?

Для создания учетной записи необходимо нажать на кнопку «Зарегистрироваться» и далее следовать инструкциям



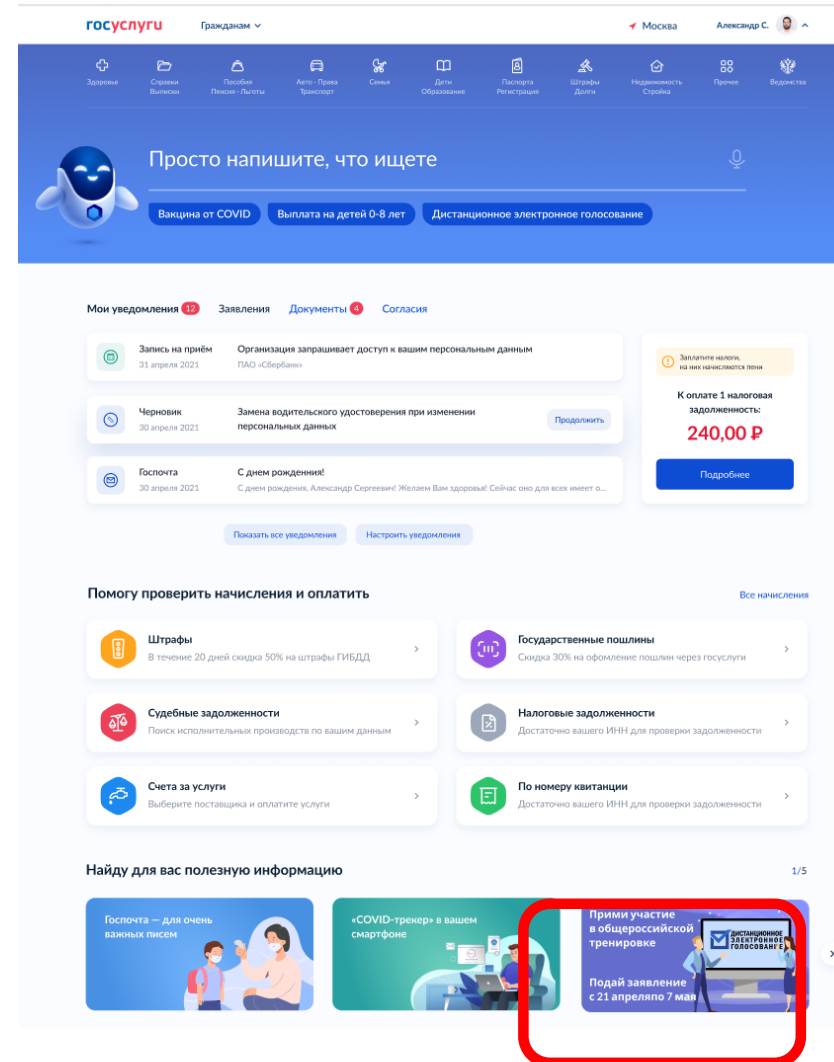
# Подача заявления для участия в ДЭГ в рамках общероссийской тренировки. Шаг 1

На вкладке обзор личного кабинета портала Госуслуг нажмите на баннер с информацией о проведении общероссийской тренировки дистанционного электронного голосования и перейдите на информационную страницу с правилами участия в тренировке



# Подача заявления для участия в ДЭГ в рамках общероссийской тренировки. Шаг 1 (новый портал)

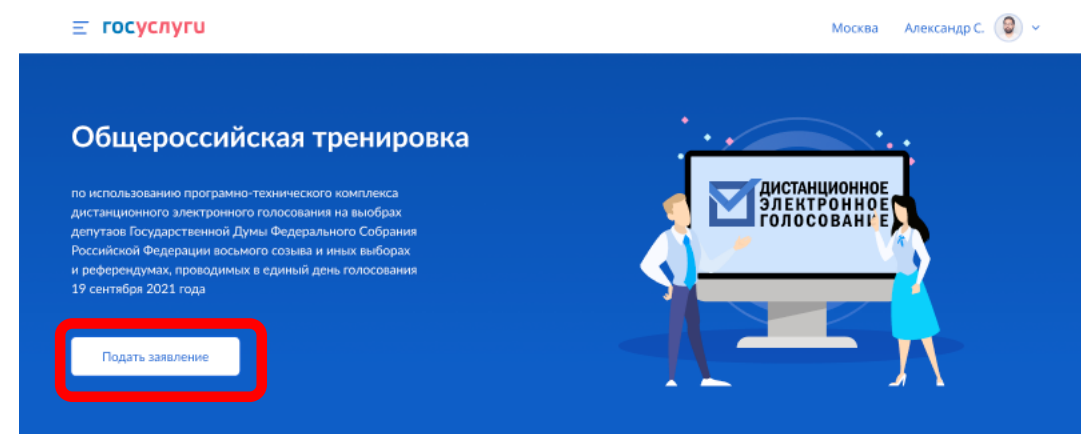
На главной странице портала Госуслуг нажмите на баннер с информацией о проведении общероссийской тренировки ДЭГ и перейдите на информационную страницу с правилами участия в тренировке





# Подача заявления для участия в ДЭГ в рамках общероссийской тренировки. Шаг 2

Ознакомьтесь с правилами участия в общероссийской тренировке дистанционного электронного голосования и нажмите на кнопку «Подать заявление»



## Как принять участие в общероссийской тренировке

Принять участие в общероссийской в общероссийской тренировке дистанционного электронного голосования имеет право гражданин Российской Федерации, обладающий активным избирательным правом, зарегистрированный по месту жительства на территории Российской Федерации, иметь подтвержденную учетную запись на Госуслугах.

1

### Подайте заявление

Для участия в общероссийской тренировке дистанционного электронного голосования подайте заявление с 21 апреля по 7 мая 2021 года

2

### Зайдите на портал

После подтверждения Вам статуса участника зайдите на портал [vybory.gov.ru](http://vybory.gov.ru) с 8:00 (по московскому времени) 12 мая 2021 года до 20:00 (по московскому времени) 14 мая 2021 года для голосования

3

### Получите идентификационное СМС-сообщение

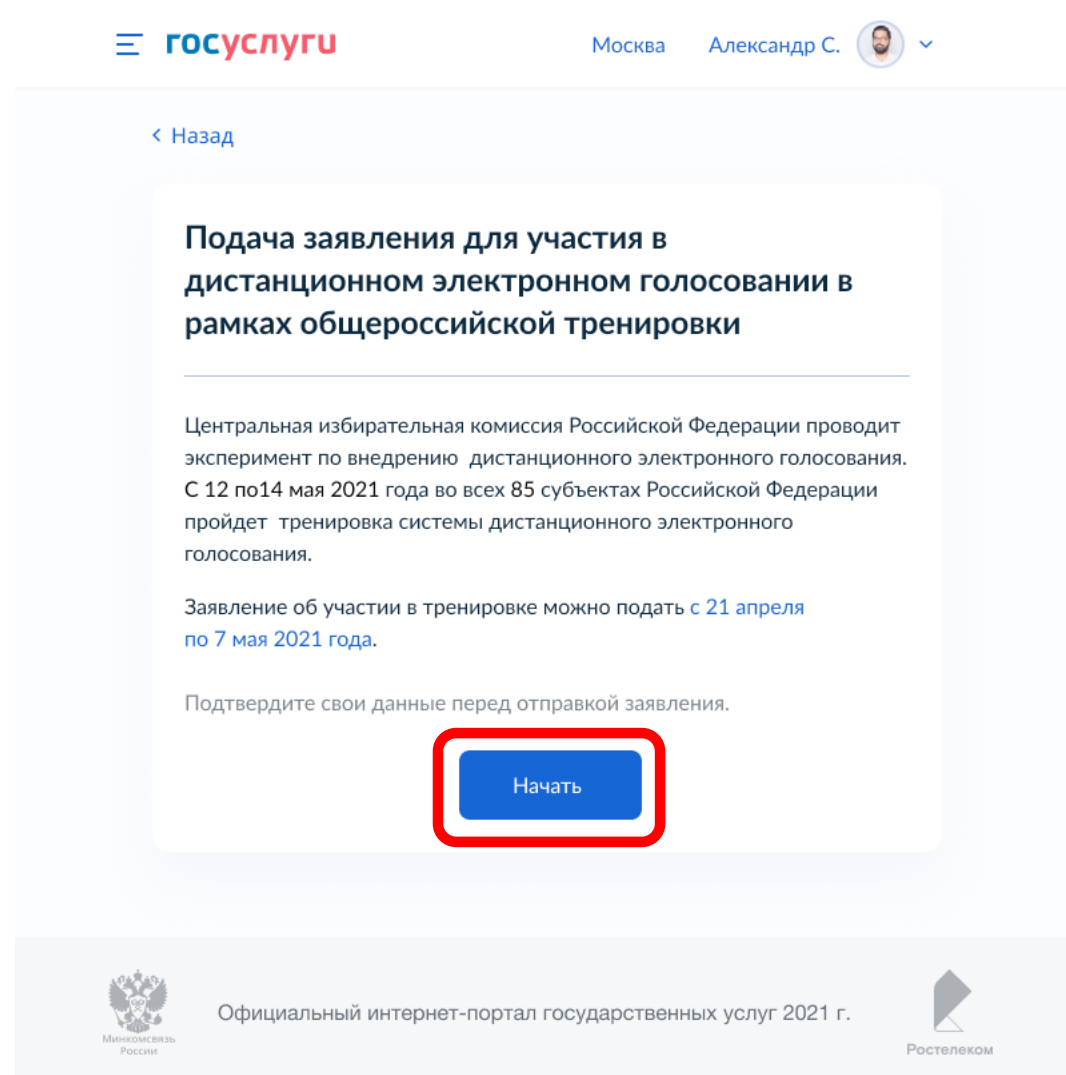
В любой из дней голосования авторизуйтесь на портале [vybory.gov.ru](http://vybory.gov.ru), перейдите на страницу с голосованием и получите идентификационное СМС-сообщение

4


### Голосуйте дистанционно

# Подача заявления для участия в ДЭГ в рамках общероссийской тренировки. Шаг 3

Для подачи заявления  
для участия в  
дистанционном электронном  
голосовании  
в рамках общероссийской  
тренировки нажмите кнопку  
«Начать»



The screenshot shows the 'gosuslugi' website interface. At the top, there is a navigation bar with the 'gosuslugi' logo, the location 'Москва', the user name 'Александр С.', and a profile icon. Below the navigation bar, there is a breadcrumb link '< Назад'. The main content area has a title 'Подача заявления для участия в дистанционном электронном голосовании в рамках общероссийской тренировки'. Below the title, there is a paragraph of text: 'Центральная избирательная комиссия Российской Федерации проводит эксперимент по внедрению дистанционного электронного голосования. С 12 по 14 мая 2021 года во всех 85 субъектах Российской Федерации пройдет тренировка системы дистанционного электронного голосования.' This is followed by another paragraph: 'Заявление об участии в тренировке можно подать с 21 апреля по 7 мая 2021 года.' Below this, there is a confirmation instruction: 'Подтвердите свои данные перед отправкой заявления.' At the bottom of the main content area, there is a blue button labeled 'Начать', which is highlighted with a red rectangular border. The footer of the page contains the Russian coat of arms, the text 'Официальный интернет-портал государственных услуг 2021 г.', and the 'Ростелеком' logo.

gosuslugi Москва Александр С. 

[< Назад](#)



### Подача заявления для участия в дистанционном электронном голосовании в рамках общероссийской тренировки

Центральная избирательная комиссия Российской Федерации проводит эксперимент по внедрению дистанционного электронного голосования. С 12 по 14 мая 2021 года во всех 85 субъектах Российской Федерации пройдет тренировка системы дистанционного электронного голосования.

Заявление об участии в тренировке можно подать с 21 апреля по 7 мая 2021 года.

Подтвердите свои данные перед отправкой заявления.



[Начать](#)

 Официальный интернет-портал государственных услуг 2021 г. 

# Подача заявления для участия в ДЭГ в рамках общероссийской тренировки. Шаг 4

Проверьте корректность Ваших паспортных данных и, при необходимости, отредактируйте их

Если паспортные данные корректны, нажмите на кнопку «Верно»

 Москва Александр С. 

[< Назад](#)

Проверьте корректность паспортных данных

Стантинопольский Александр Константинович

Дата рождения  
15.06.1989

Пол  
Мужской

Паспорт гражданина РФ

Серия и номер  
1234 123456


Дата выдачи  
30.06.2009

Кем выдан  
ОМВД по району Беговой г. Москвы

Код подразделения  
770-014

Данные в точности совпадают с паспортом?

Проверьте Ваши данные и отредактируйте их в случае обнаружения ошибки.  
[Как редактировать данные?](#)

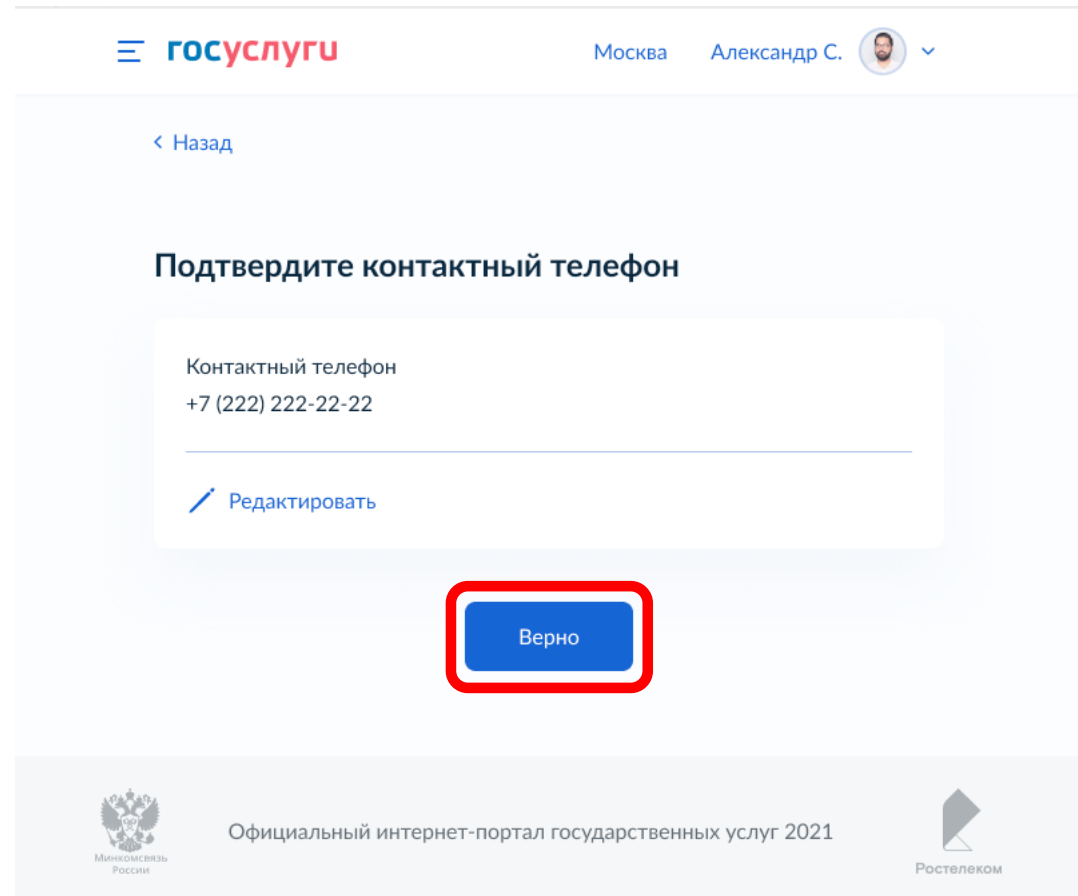
 Редактировать

Верно

# Подача заявления для участия в ДЭГ в рамках общероссийской тренировки. Шаг 5

Проверьте корректность номера  
Вашего телефона  
и, при необходимости,  
отредактируйте его

Если номер телефона  
корректен, нажмите на кнопку  
«Верно»

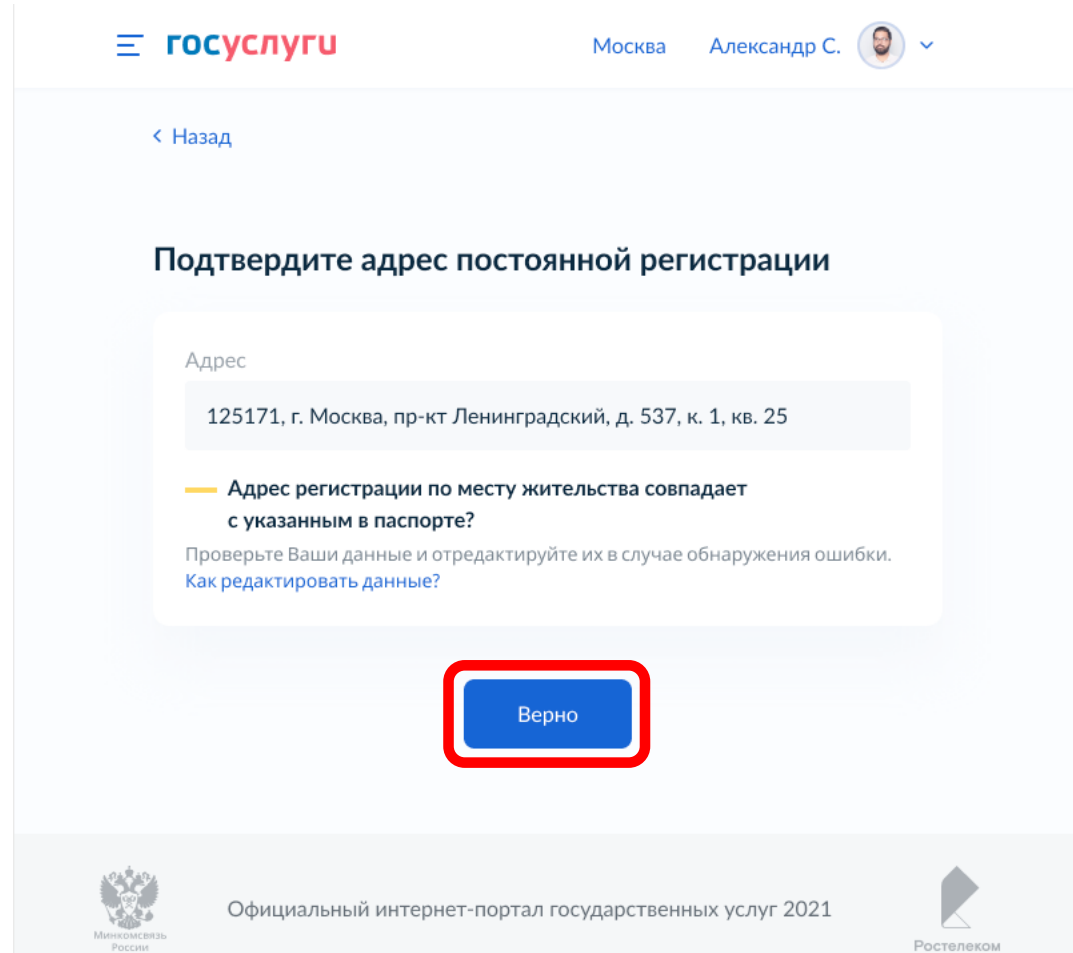


The screenshot shows the 'Подтвердите контактный телефон' (Confirm contact phone) page on the Gosuslugi portal. At the top, the 'госуслуги' logo is on the left, and 'Москва' and 'Александр С.' with a profile icon are on the right. A '< Назад' (Back) link is in the top left of the main content area. The title 'Подтвердите контактный телефон' is centered. Below it, a box contains the text 'Контактный телефон' and '+7 (222) 222-22-22'. A 'Редактировать' (Edit) link with a pencil icon is below the phone number. A blue button with the text 'Верно' (Correct) is highlighted with a red rectangular border. The footer contains the Russian coat of arms and 'Минкомсвязь России' on the left, 'Официальный интернет-портал государственных услуг 2021' in the center, and the 'Ростелеком' logo on the right.

# Подача заявления для участия в ДЭГ в рамках общероссийской тренировки. Шаг 6

Проверьте Ваш адрес  
регистрации по месту жительства.  
Убедитесь, что он совпадает  
с указанным в паспорте данных

Если адрес регистрации по  
месту жительства указан  
правильно, нажмите  
на кнопку «Верно»



The screenshot shows the 'gosuslugi' website interface. At the top, there is a navigation bar with the 'gosuslugi' logo, the location 'Москва', the user name 'Александр С.', and a profile picture. Below the navigation bar, there is a back button labeled '< Назад'. The main heading is 'Подтвердите адрес постоянной регистрации'. Below this, there is a form with a label 'Адрес' and a text input field containing '125171, г. Москва, пр-кт Ленинградский, д. 537, к. 1, кв. 25'. Below the input field, there is a confirmation message: 'Адрес регистрации по месту жительства совпадает с указанным в паспорте?'. Below this message, there is a link: 'Проверьте Ваши данные и отредактируйте их в случае обнаружения ошибки. Как редактировать данные?'. At the bottom of the form, there is a blue button labeled 'Верно' which is highlighted with a red rectangular border. At the bottom of the page, there is a footer with the Russian coat of arms, the text 'Официальный интернет-портал государственных услуг 2021', and the 'Ростелеком' logo.

# Подача заявления для участия в ДЭГ в рамках общероссийской тренировки. Шаг 7

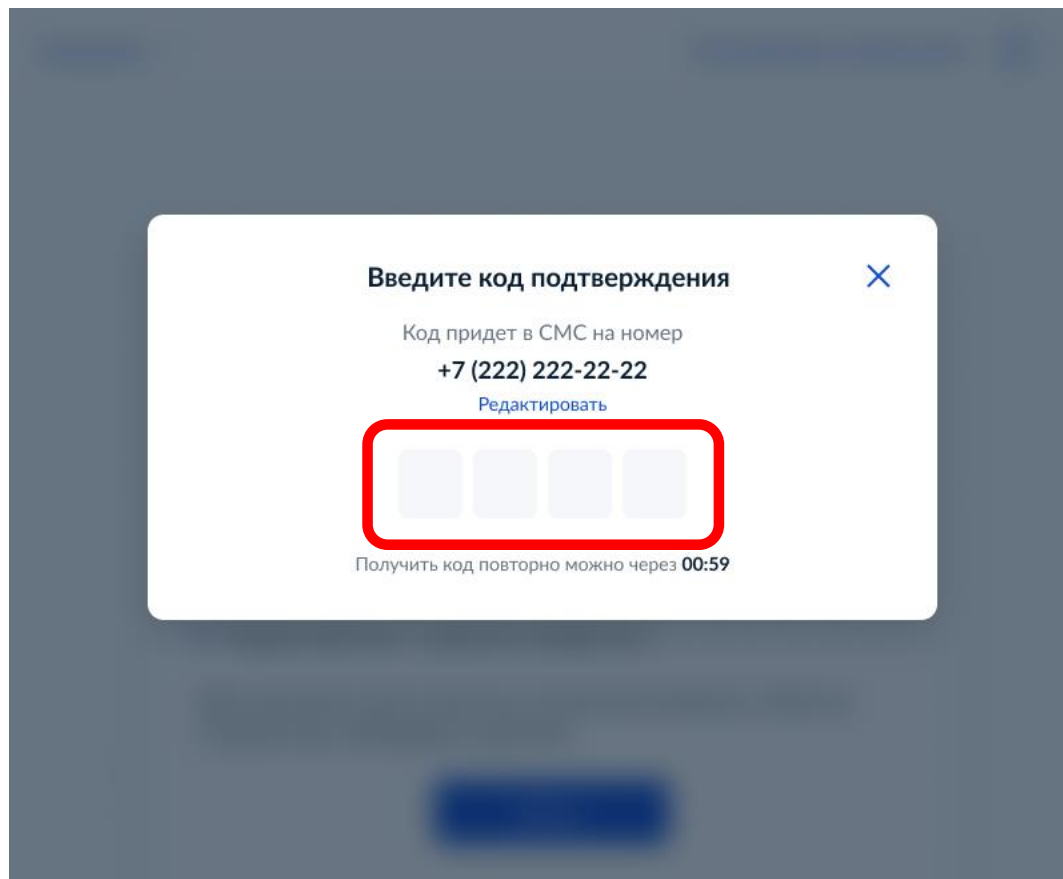
Подтвердите  
актуальность указанных  
данных  
Подтвердите согласие  
на обработку персональных данных  
в целях проведения ДЭГ  
в рамках общероссийской  
тренировки

Нажмите кнопку «Подтвердить»

The screenshot shows the 'Подтвердите актуальность указанных Вами данных и согласие на обработку персональных данных' (Confirm the accuracy of the data you have specified and consent to the processing of personal data) screen in the Gosuslugi app. The header shows the 'госуслуги' logo, the location 'Москва' (Moscow), and the user's name 'Александр С.' (Alexander S.) with a profile picture. A back arrow labeled '< Назад' (Back) is in the top left. The main heading is 'Подтвердите актуальность указанных Вами данных и согласие на обработку персональных данных'. Below it, there are two checkboxes, both of which are checked: 1. 'Подтверждаю, что адрес регистрации по месту жительства актуален и соответствует указанному в моем паспорте гражданина РФ' (I confirm that the registration address is current and corresponds to the one in my Russian passport). 2. 'Даю согласие на передачу, обработку и использование моих персональных данных государственным органам в целях проведения дистанционного электронного голосования' (I give consent to the transfer, processing and use of my personal data by state bodies for the purpose of conducting a remote electronic vote). Below the checkboxes, there is a note: 'Для отправки заявления в ЦИК России Вам необходимо ввести код подтверждения, отправленный на номер Вашего мобильного телефона' (To send the application to the Election Administration of Russia, you need to enter the confirmation code sent to your mobile phone number). At the bottom, there is a blue button labeled 'Подтвердить' (Confirm), which is highlighted with a red rectangular border.

# Подача заявления для участия в ДЭГ в рамках общероссийской тренировки. Шаг 8

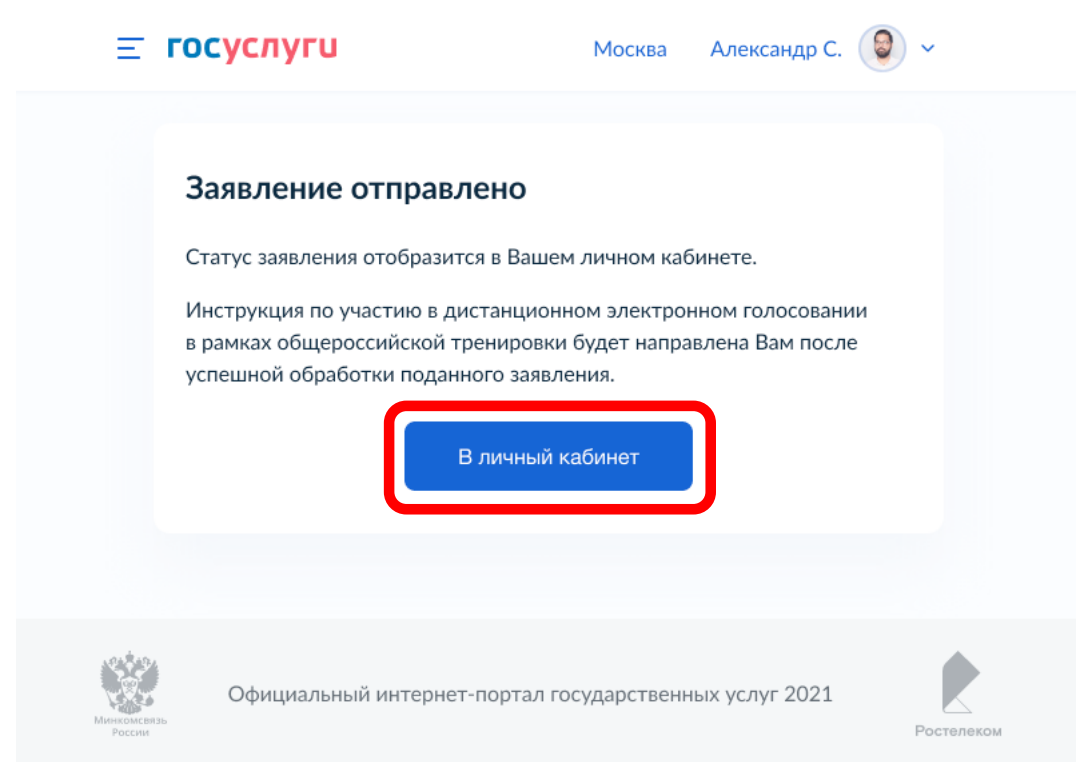
Для подтверждения введите  
СМС-код, направленный  
на номер мобильного  
телефона, указанный в личном  
кабинете портала Госуслуг



The screenshot shows a white modal window on a dark grey background. At the top, it says 'Введите код подтверждения' (Enter confirmation code) with a blue 'X' icon to the right. Below this, it states 'Код придет в СМС на номер' (Code will come in SMS to the number) followed by the phone number '+7 (222) 222-22-22'. There is a blue link 'Редактировать' (Edit) below the number. In the center, there are four empty square input boxes for the code, which are highlighted by a red rectangular border. At the bottom, it says 'Получить код повторно можно через 00:59' (You can get the code again after 00:59).

# Подача заявления для участия в ДЭГ в рамках общероссийской тренировки. Шаг 9

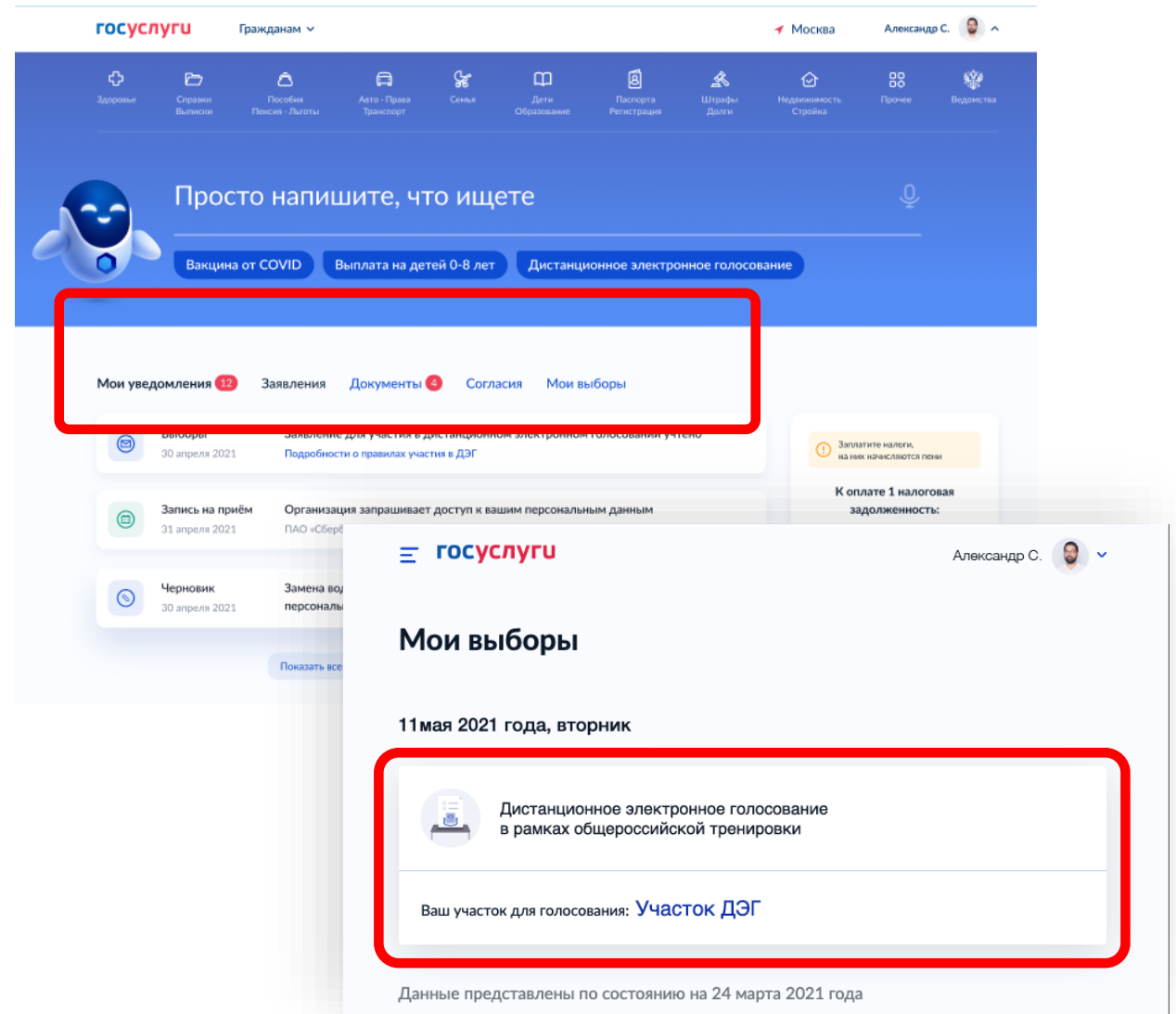
Заявление успешно отправлено.  
Отслеживайте в личном  
кабинете статус его обработки





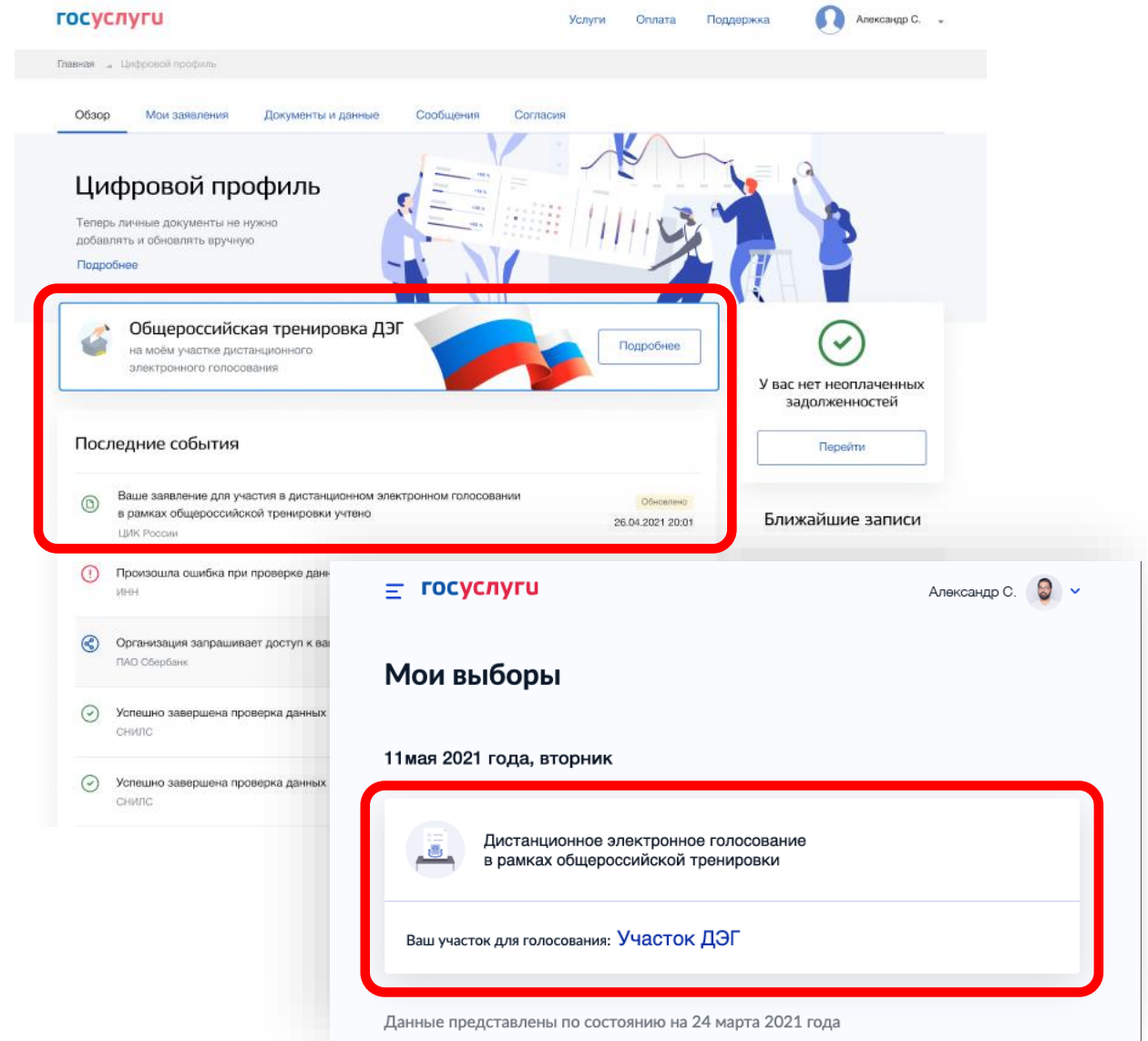
# Личный кабинет портала Госуслуг. Статус заявления для участия в ДЭГ в рамках общероссийской тренировки (новый портал)

После обработки заявления в ЦИК России в личный кабинет портала Госуслуг будет направлен статус и инструкции по участию в ДЭГ в рамках общероссийской тренировки



# Личный кабинет портала Госуслуг. Статус заявления для участия в ДЭГ в рамках общероссийской тренировки

После обработки Вашего заявления в ЦИК России в личный кабинет портала Госуслуг будет направлен статус и инструкции по участию в дистанционном голосовании в рамках общероссийской тренировки



# Подача заявления невозможна в случае ЕСЛИ:

1. Учетная запись на портале Госуслуг не сопоставлена с данными регистра избирателей ГАС «Выборы» (на ЕПГУ указан неверный адрес)
2. Сопоставление учетной записи еще не закончилось (2-3 дня после регистрации подтвержденной учетной записи на ЕПГУ)

